



Handleiding

Dierlocatie UBN paardachtigen registreren

Inhoudsopgave

Inleiding	3
Nieuw UBN registreren	4
Diersoort paardachtigen toevoegen aan uw UBN	8


Inleiding

In deze handleiding leest u hoe u een UBN voor paardachtigen registreert. U leest hoe u een nieuw UBN registreert. Maar ook hoe u de diersoort paardachtigen toevoegt aan een UBN dat u al heeft.

Nieuw UBN registreren

Stap 1: Heeft u nog geen UBN? Klik op Aanvragen om een nieuw UBN te registreren.

[Inloggen op mijn.rvo.nl](#) [Inloggen op eLoket](#) [RVO.nl](#)


 Rijksdienst voor Ondernemend Nederland

[mijn.rvo.nl](#)

[Home](#) > [Registratie en melding doorgeven](#) > [Dierlocatie UBN registreren en wijzigen](#)

Mijn UBN-registratie

U vraagt hier een Uniek Bedrijfsnummer (UBN) aan. Ook kunt u hier een UBN wijzigen of beëindigen. Dit kan nu ook voor paardachtigen. Daarnaast is het mogelijk om hier een machtiging te registreren. Als ondernemer logt u in met minimaal eHerkenning niveau 2+ met machtiging RVO diensten op niveau 2+. Bent u particulier? Dan logt u in met DigiD.



Direct regelen

1

UBN

Aanvragen

UBN

Wijzigen of beëindigen

Machtiging

Registreren

Digitaal post

Versturen

Stap 2: Bent u ondernemer? Log dan in met eHerkenning niveau 2+ of hoger (**2a**). Bent u particulier? Dan logt u in met DigiD (**2b**). Na het inloggen komt u in I&R.

Stap 3: Vul postcode en huisnummer in (**3a**) van de locatie waar de paardachtigen worden gehouden. Zet een vinkje voor Paardachtigen en selecteer het productiedoel (**3b**) en klik op Volgende (**3c**).

Het gaat hier om het adres waar de paardachtigen op stal staan. Heeft die locatie geen postcode of huisnummer? Dan kunt u de registratie niet zelf doen. Neem dan contact met ons op.

Kies één van de volgende productiedoelen:

- Hengsten- of merriehouderij
- Opfok
- Pensionstal
- Manege
- Sportstal
- Overig

Kies het productiedoel dat het best past.

The screenshot shows the 'Aanmelden nieuw UBN' (Register new UBN) form on the Rijksoverheid.nl website. The form is titled 'Aanmelden nieuw UBN' and includes a note: 'Velden gemarkeerd met een * moet u verplicht invullen'. The form is divided into several sections:

- Gegevens houder:** Fields for 'Relatienummer', 'Naam', 'Adres', and 'Postcode en plaats'. A grey box with the text 'Hier staan uw gegevens.' is overlaid on these fields.
- UBN:** Fields for 'Postcode' and 'Huisnummer * en toevoeging'.
- Type bedrijfsvestiging:** A dropdown menu with 'dierhouder' selected.
- Diersoort en productiedoel:** A section with a note: 'Vink de diersoort aan die u gaat houden. U vinkt de diersoort Huisdieren aan als u bedrijfsmatig huisdieren houdt.' It includes checkboxes for 'Rund', 'Varken', 'Schaap', 'Geit', 'Overige landdieren', and 'Paardachtigen'. A blue callout box labeled '3b' points to the 'Paardachtigen' checkbox.
- Productiedoel / bedrijfsstatus:** A dropdown menu with 'Selecteer' selected. A list of options is shown: 'Selecteer', 'Hengsten- of merriehouderij', 'Opfok', 'Pensionstal', 'Manege', 'Sportstal', and 'Overig'. A blue callout box labeled '3a' points to the 'Postcode' field, and another blue callout box labeled '3c' points to the 'Volgende' button at the bottom.

At the bottom of the form, there are two buttons: 'Hoofdmenu' and 'Volgende'.

Stap 4: Controleer uw gegevens. Kloppen de gegevens? Klik dan op Vastleggen.

TERUG NAAR HET DASHBOARD

Rijksdienst voor Ondernemend Nederland

Meest gebruikt Houders en UBN Meldingen Machtigingen Raadplegen Bestellingen Naar mijn.rvo.nl

Controleren gegevens nieuw UBN

Kloppen de gegevens? Klik dan op de knop 'Vastleggen'. Kies 'Terug' om de gegevens te wijzigen.

UBN

Adres

Postcode en plaats

Type bedrijfsvestiging

Diersoort(en) met productiedoel / bedrijfsstatus

Paardachtigen Overig

← Hoofdmenu ← Terug **Vastleggen** →

Hier staan uw gegevens.

Stap 5: Hier ziet u uw nieuwe UBN (**5a**). Wilt u deze pagina printen en in uw eigen administratie bewaren? Klik dan op Pagina printen (**5b**).

Tekstgrootte □

5b Pagina printen

TERUG NAAR HET DASHBOARD

Rijksdienst voor Ondernemend Nederland

Meest gebruikt Houders en UBN Meldingen Machtigingen Raadplegen Bestellingen Naar mijn.rvo.nl

Verzendbevestiging

Uw gegevens zijn succesvol naar ons verzonden. Dit is alleen een bevestiging van de ontvangst van uw wijziging. Wij adviseren u deze bevestiging te printen en bij uw administratie te bewaren als bewijsstuk.

Nieuwe UBN

Toegekend UBN

Adres

Postcode en plaats

Type bedrijfsvestiging

Diersoort(en) met productiedoel / bedrijfsstatus

dierhouder

Paardachtigen Overig

← Hoofdmenu

Hier staat uw UBN.

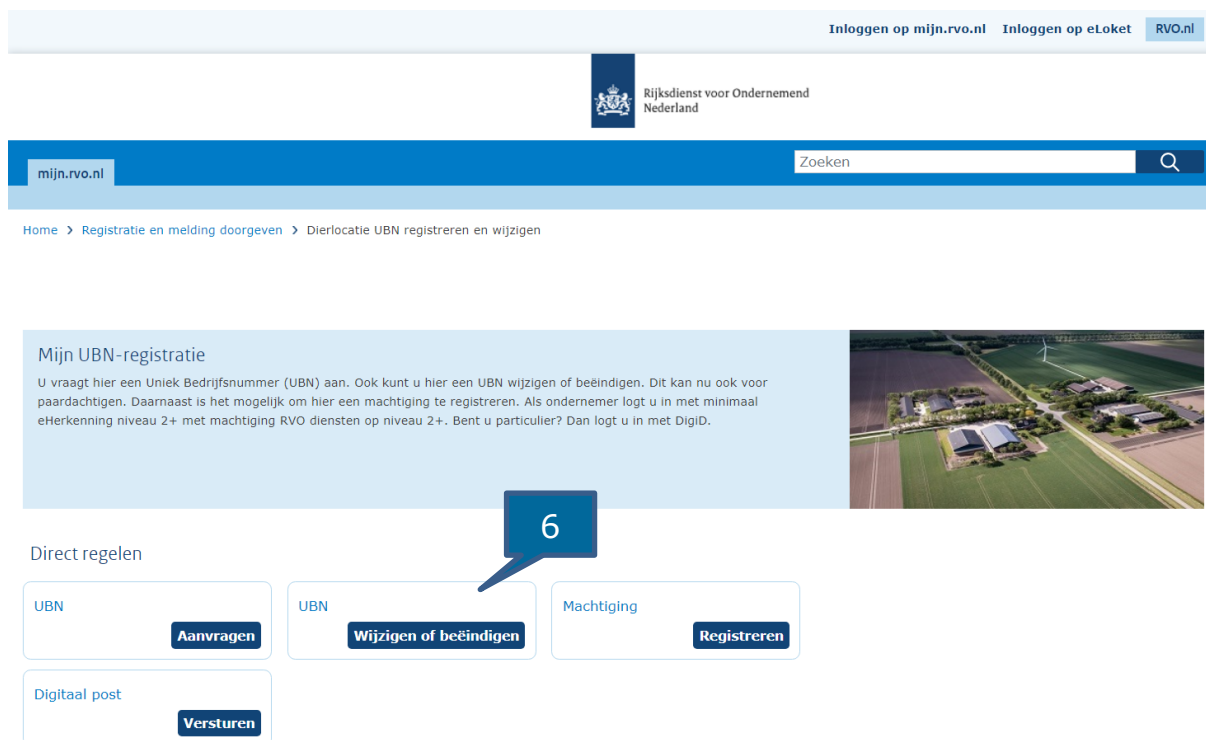
Hier staan uw gegevens.

5a

Diersoort paardachtigen toevoegen aan uw UBN

Heeft u al een UBN en houdt u de paardachtigen op dezelfde locatie? Voeg dan diersoort paardachtigen toe aan uw UBN.

Stap 6: Klik op Wijzigen of beëindigen.



The screenshot shows the 'Mijn UBN-registratie' page on RVO.nl. At the top, there are links for 'Inloggen op mijn.rvo.nl', 'Inloggen op eLoket', and 'RVO.nl'. Below this is the RVO logo and a search bar. A breadcrumb trail reads: 'Home > Registratie en melding doorgeven > Dierlocatie UBN registreren en wijzigen'. The main section is titled 'Mijn UBN-registratie' and contains a paragraph explaining the UBN process. To the right is an aerial photo of a farm. Below the text, under the heading 'Direct regelen', there are three main buttons: 'Aanvragen' (under 'UBN'), 'Wijzigen of beëindigen' (under 'UBN'), and 'Registreren' (under 'Machtiging'). A fourth button, 'Versturen' (under 'Digitaal post'), is also present. A blue callout bubble with the number '6' points to the 'Wijzigen of beëindigen' button.

Inloggen op mijn.rvo.nl Inloggen op eLoket RVO.nl

Rijksdienst voor Ondernemend Nederland

mijn.rvo.nl Zoeken

Home > Registratie en melding doorgeven > Dierlocatie UBN registreren en wijzigen

Mijn UBN-registratie

U vraagt hier een Uniek Bedrijfsnummer (UBN) aan. Ook kunt u hier een UBN wijzigen of beëindigen. Dit kan nu ook voor paardachtigen. Daarnaast is het mogelijk om hier een machtiging te registreren. Als ondernemer logt u in met minimaal eHerkenning niveau 2+ met machtiging RVO diensten op niveau 2+. Bent u particulier? Dan logt u in met DigiD.

Direct regelen


UBN **Aanvragen**

UBN **Wijzigen of beëindigen**

Machtiging **Registreren**

Digitaal post **Versturen**

Stap 7: Bent u ondernemer? Log dan in met eHerkenning niveau 2+ of hoger (**7a**). Bent u particulier? Dan logt u in met DigiD (**7b**). Na het inloggen komt u in I&R.



Rijksdienst voor Ondernemend
Nederland

mijn.rvo.nl

Home > Login

Terug

! Wij merken dat er verwarring is over welk eHerkenningsniveau nodig is voor onze regelingen. Vanaf 1 juli 2021 kunt u niet meer inloggen met eH1. Daarom gaat in de loop van 2021 voor verschillende regelingen het eHerkenningsniveau omhoog. Sommige regelingen gaan over op eH3. Wij laten u op tijd weten of het niveau van uw regelingen verandert. En wat dit voor u betekent.

Inloggen op mijn.rvo.nl

eHerkenning 2+

U bent **ondernemer** en ingeschreven bij de Kamer van Koophandel (KVK). U krijgt toegang tot al onze diensten met betrouwbaarheidsniveau 2+ of lager.

Meer informatie leest u op onze pagina [Inloggen en machtigen](#) en op de website van [eHerkenning](#).

7a

Inloggen

eHerkenning 3

U bent **ondernemer** en ingeschreven bij de Kamer van Koophandel (KVK). U krijgt toegang tot al onze diensten met betrouwbaarheidsniveau 3 of lager. Weet u niet zeker of u niveau 3 heeft? Log dan in bij eHerkenning2+.

Meer informatie leest u op onze pagina [Inloggen en machtigen](#) en op de website van [eHerkenning](#).

Inloggen

DigiD

U bent **particulier** en heeft een Burgerservicenummer (BSN). Log in met DigiD.

Meer informatie leest u op onze pagina [Inloggen en machtigen](#) en op de website van [DigiD](#).


7b

Inloggen

Anders inloggen

U heeft geen eHerkenning of DigiD.

Inloggen



EU login

Log in with a digital identity from another European country.

Log in

Stap 8: Kies het UBN waaraan u de diersoort paardachtigen wilt toevoegen. Klik op Details tonen/wijzigen.

Tekstgrootte Pagina printen

[TERUG NAAR HET DASHBOARD](#)

Rijksdienst voor Ondernemend Nederland

Meest gebruikt Houder en UBN Meldingen Machtigingen Raadplegen Bestellingen Help [Naar mijn.rvo.nl](#)

Beheren gegevens houder en UBN

Gegevens houder

Relatienummer
Naam
Woonadres
Postcode en plaats
Telefoonnummer
Overige contactgegevens

I&R postadres
Postcode en plaats

Hier staan uw gegevens.

Zijn de houdergegevens niet juist? [Neem dan met ons contact op.](#)

UBN

UBN
Adres
Postcode en plaats
Type bedrijfsvestiging
Diersoort(en)

dierhouder
Rund, Schaap, Geit

Hier staat uw UBN.

[Details tonen/wijzigen](#)

8

Stap 9: Zet een vinkje voor Paardachtigen, selecteer het productiedoel en klik op Volgende.

Kies één van de volgende productiedoelen:

- Hengsten- of merriehouderij
- Opfok
- Pensionstal
- Manege
- Sportstal
- Overig

Kies het productiedoel dat het best past.

Tekstgrootte []

TERUG NAAR HET DASHBOARD

Rijksdienst voor Ondernemend Nederland

Meest gebruikt Houder en UBN Meldingen Machtigingen Raadplegen Bestellingen Naar mijn.rvo.nl

Detailscherm gegevens UBN

UBN

UBN

Relatienummer

Naam

Adres

Postcode en plaats

Hier staan uw gegevens.

Raadplegen/wijzigen diersoortgegevens

De aangevinkte diersoorten zijn op uw UBN geregistreerd, met het productiedoel. Door diersoorten aan te vinken kunt u diersoorten aan uw UBN toevoegen, en door diersoorten uit te vinken, worden geregistreerde diersoorten beëindigd. Ook kunt u productiedoelen aanpassen. Voor bedrijfsmatig gehouden huisdieren kunt u op dezelfde manier activiteiten per soort huisdier aanvinken en uitvinken. Door de diersoort Huisdieren uit te vinken worden alle activiteiten van alle soorten huisdieren beëindigd.

Raadplegen historie

☒ Rund

☐ Varken

☒ Schaap

☒ Geit

☐ Overige landdieren

☒ Paardachtigen

Productiedoel / bedrijfsstatus ⓘ

Selecteer

Selecteer

Overig

Overig

Selecteer

Selecteer

Hengsten- of merriehouderij

Opfok

Pensionstal

Manege


Sportstal

Overig

← Hoofdmenu ← Terug Volgende →

Stap 10: Controleer de gegevens. Kloppen de gegevens? Klik dan op Vastleggen.

Tekstgrootte ☐ ☐ Pagina printen

[TERUG NAAR HET DASHBOARD](#)  Rijksdienst voor Ondernemend Nederland    

Meest gebruikt Houder en UBN Meldingen Machtigingen Raadplegen Bestellingen Naar mijn.rvo.nl

Controleren gewijzigde gegevens UBN

Hieronder worden de door u gewijzigde gegevens weergegeven. Kloppen de gegevens? Klik dan op 'Vastleggen'. Kies 'Terug' om de gegevens te wijzigen.

UBN

UBN
Relatienummer
Naam
Adres
Postcode en plaats
Diersoort(en) Rund Geit Schaap

Hier staan uw gegevens.

Wijzigen

Diersoort(en) met productiedoel / bedrijfsstatus

Rund	Overig
Schaap	Overig
Geit	Overig
Paardachtigen	Overig

[← Hoofdmenu](#) [← Terug](#) [Vastleggen →](#) **10**

Stap 11: Hier ziet u de nieuwe registratie van uw UBN. Wilt u deze pagina printen en in uw eigen administratie bewaren? Klik dan op Pagina printen.

11

Tekstgrootte

[TERUG NAAR HET DASHBOARD](#)

Rijksdienst voor Ondernemingen Nederland

Meest gebruikt Houder en UBN Meldingen Machtigingen Raadplegen Bestellingen [Naar mijn.rvo.nl](#)

Verzendbevestiging

Uw gegevens zijn succesvol naar ons verzonden. Dit is alleen een bevestiging van de ontvangst van uw wijziging. Wij adviseren u deze ontvangstbevestiging te printen en bij uw administratie te bewaren als bewijsstuk.

UBN

UBN
Relatienummer
Naam
Adres
Postcode en plaats
Diersoort(en) Rund Geit Schaap

Hier staan uw gegevens.

Nieuwe situatie UBN

Diersoort(en) met productiedoel / bedrijfsstatus

Rund	
Schaap	Overig
Geit	Overig
Paardachtigen	Overig

[← Hoofdmenu](#)